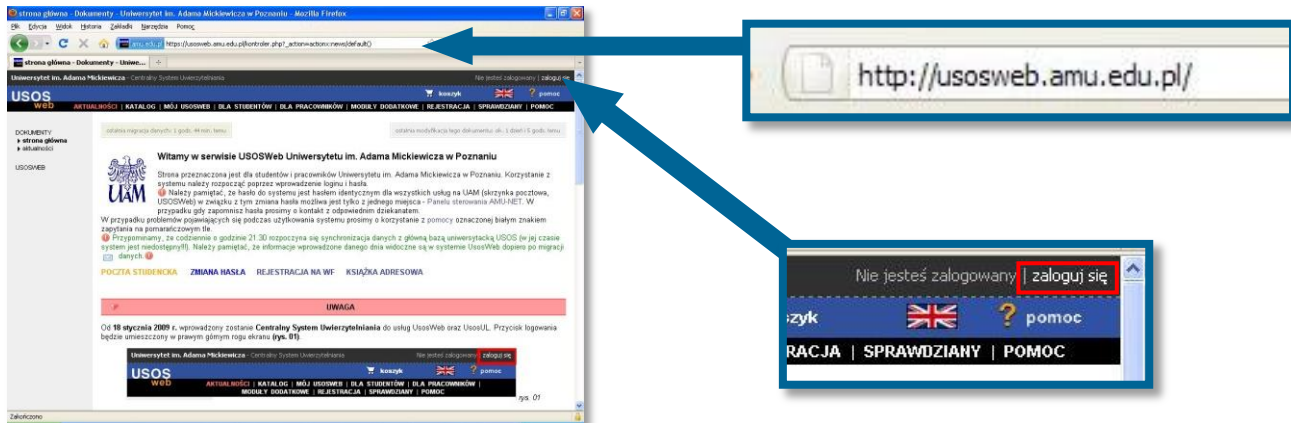


# Instrukcja zapisów na przedmioty do wyboru

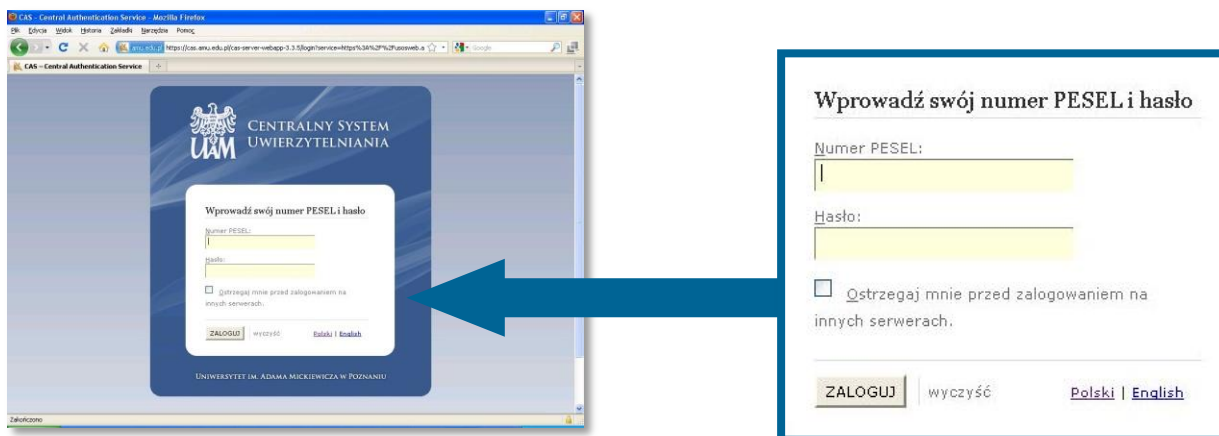
oferowane przez WNPiD

Logowanie do USOSweb



Otwórz przeglądarkę internetową i wejdź na stronę **usosweb.amu.edu.pl**

W prawym górnym rogu kliknij **zaloguj się**



Na stronie **Centralnego Systemu Uwierzytelniania UAM** podaj swój **PESEL** i **hasło**



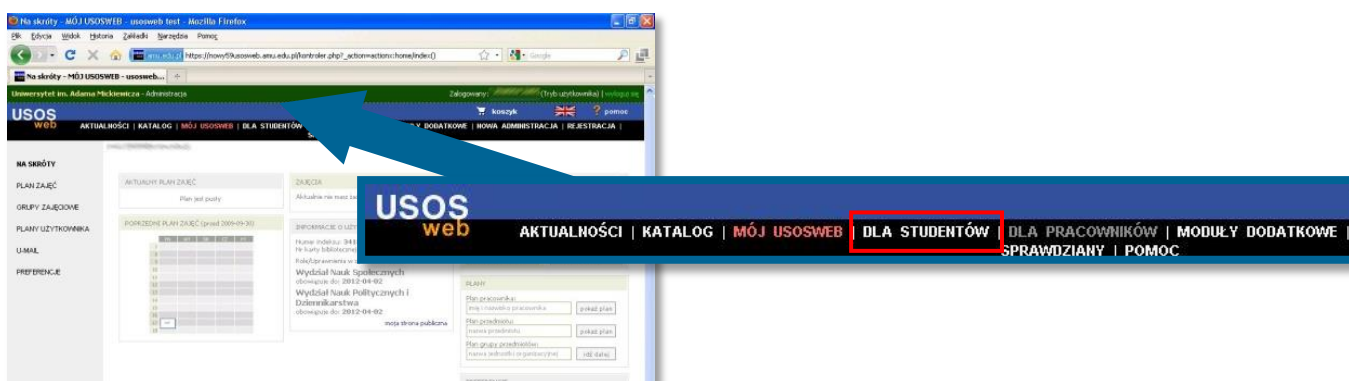
Jeśli masz problem z zalogowaniem do USOSWeb (np. nie znasz hasła) sprawdź informacje w FAQ na [stronie WNPiD w dziale Studia](#).



Korzystaj ze swojego konta poczty uniwersyteckiej (@st.amu.edu.pl) – tą drogą będziemy się z Tobą kontaktować w razie potrzeby.

Wszystkie informacje dot. dostępu do poczty znajdują się na [stronie WNPiD w dziale Studia](#).

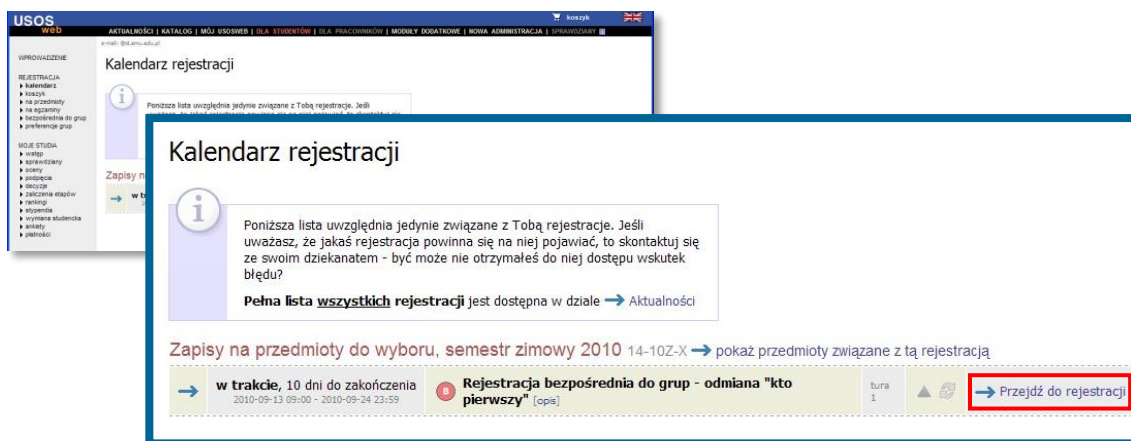
## Zapisy na przedmioty do wyboru



Na czarnym pasku menu USOSWeb kliknij **DLA STUDENTÓW**



Wybierz opcję **Rejestracja**

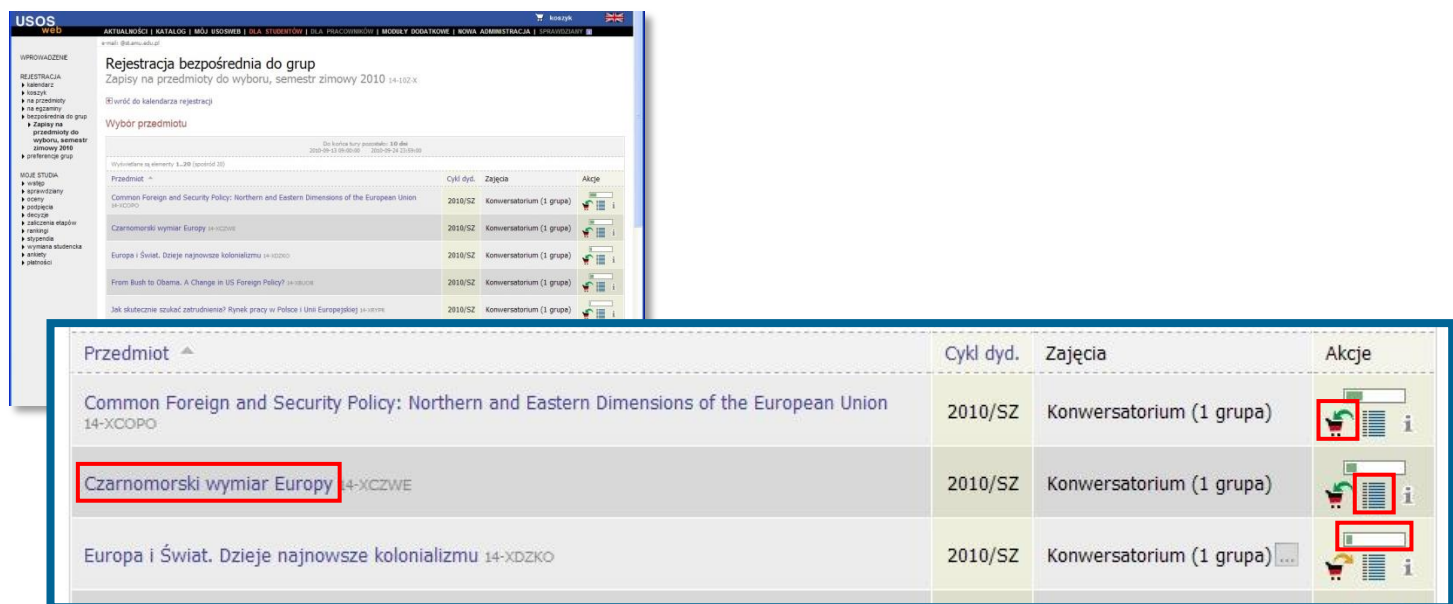


W kalendarzu rejestracji zobaczysz wszystkie rejestracje, do których masz dostęp.

Przy rejestracji „Zapisy na przedmioty do wyboru WNPiD ...” kliknij **Przejdź do rejestracji**


## Ekran rejestracji

Na ekranie pojawi się lista przedmiotów dostępnych w rejestracji:




Przedmiot	Cykl dyd.	Zajęcia	Akcje
Common Foreign and Security Policy: Northern and Eastern Dimensions of the European Union 14-XCOPQ	2010/SZ	Konwersatorium (1 grupa)	
Czarnomorski wymiar Europy 14-XCZWE	2010/SZ	Konwersatorium (1 grupa)	
Europa i Świat. Dzieje najnowsze kolonializmu 14-XDZKO	2010/SZ	Konwersatorium (1 grupa)	

Liczba osób, które mogą zapisać się na każdy przedmiot jest ograniczona – decyduje kolejność zapisów.

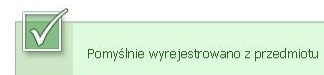
Aby zapisać się na przedmiot kliknij ikonę koszyka z zieloną strzałką 

Pomyślne zapisanie na przedmiot zostanie potwierdzone komunikatem





Aby wypisać się z przedmiotu kliknij ikonę koszyka z żółtą strzałką 

Pomyślne wypisanie z przedmiotu zostanie potwierdzone komunikatem



Dodatkowe informacje:

- Pasek  pokazuje ilość osób zapisanych na przedmiot w stosunku do całkowitej liczby miejsc. Po wskazaniu paska myszą pokaże się dokładna liczba zapisanych osób i limit miejsc.
- Po kliknięciu ikony  wyświetli się liczba zapisanych osób i limit miejsc oraz termin zajęć i nazwisko prowadzącego.
- Po kliknięciu na nazwę przedmiotu pojawi się strona przedmiotu ze szczegółowymi informacjami na jego temat:



Aby np. sprawdzić salę, w której odbędą się zajęcia kliknij odnośnik **[grupy]**. Podobne informacje można odczytać na planie zajęć (po kliknięciu na pomniejszony plan).